

IMPRESORA EPSON L1250 IMPRIME, WIFI, ESCANEA, COPIA

ESPECIFICACIONES
CARACTERISTICAS PRINCIPALES


Fabricante	Seiko Epson Corporation
Marca	Epson
Modelo	Epson L1250
SKU	L1250
MPN	L1250
Serie	SL1250
Color	CMYK
Presentación del Producto	Original
Material	Plástico resistente, componentes electrónicos de alta precisión, y cabezales de impresión de tecnología avanzada
País de Origen	Japón
País de Procesamiento	Japón
País de Ensamblaje	Japón
Fecha de Lanzamiento	08/09/2022
Fecha de Producción	08/09/2022


DIMENSIONES Y PESO

Ancho	44 cm
Altura	25 cm
Profundidad	42 cm
Peso	Negro


EMPAQUETADO


Tipo de embalaje	Caja de cartón resistente con protección interna de espuma y plástico para asegurar el transporte
Cantidad por paquete	1 unidad
Contenido de la caja	<p>Impresora multifuncional Epson L1250</p> <p>Botellas de tinta (negro, cian, magenta y amarillo)</p> <p>Cable de alimentación. Guía de instalación rápida.</p> <p>CD con controladores y software (según la región)</p> <p>Cable USB (opcional según el mercado).</p>

RESUMEN TÉCNICO

 Imprime, Copia, Escanea, Wi-Fi


 Negro: 33 ppm, Color: 16 ppm


 Hasta 1,000 páginas mensual


 Impresión a color


 A4, A5, A6